B Talous

LASSI HÄKKINEN

Kesätyö on tavallista kiinteistöhuoltotyötä, kuten lamppujen vaihtoa ja nurmikon leikkausta, Joel Saukonoja kertoo.

Verottaja napsii nuorten kesätöistä rahaa aiempaa pienemmistä tuloista

Nuorten nollaverokortin tuloraja laski vuoden alussa 1 070 euroon.

Paula Minkkinen

VANTAALAINEN Joel Saukonoja, 16, on innoissaan kesäkuun alussa alkavista kesätöistä kiinteistönhuoltofirmassa, jossa hän on ollut jo useampana vuonna.

Saukonojaa harmittaa kuitenkin se, että verottaja vie tänä vuonna suuremman potin kesätienesteistä kuin aiemmin.

ALLE 21-vuotiaille tarkoitetun niin sanotun portaikkoverokortin eli nollaverokortin vuosituloraja laski vuoden alusta 1 420 eurosta 1 070 euroon. Näin nuoren on mahdollista tienata verottomasti 1 070 euroon saakka, ja yli menevästä summasta joutuu maksamaan veroa 12 prosenttia.

”On väärin, että nuorten ja muiden pienituloisten veroja kiristetään. Tulorajan ylittävän veroprosentin suuruus tuntuu myös epäreilulta”, Saukonoja sanoo.

Nollaveroprosentin tulorajan muutos johtuu sairausvakuutuslain päivärahamaksun noususta.

VUONNA 2006 tehty sairausvakuutuslainuudistus velvoittaa jokaista palkansaajaa maksamaan bruttopalkastaan päivärahamaksua. Maksulla rahoitetaan muun muassa työnantajille maksettavia korvauksia työterveyshuollon järjestämisestä.

Ensi vuonna Verohallinto poistaa päivärahamaksun alle 16-vuotiaiden nuorten ja yli 68-vuotiaiden palkoista, koska sen ikäiset eivät ole oikeutettuja saamaan sairauspäivärahaa, jos sairastuvat.

VEROHALLINNON ylitarkastajan **Kaj Hoffrenin** mukaan veroprosentin nousun nollasta kahteentoista voi välttää hakemalla muutosverokorttia, jossa veroa menee saman prosentin mukaan heti ensimmäisestä eurosta saakka.

Muutosverokorttia kannattaa hakea, jos tietää, kuinka paljon vuoden aikana ansaitsee.

Niin kutsuttu portaikkoverokortti on kuitenkin turvallinen vaihtoehto, jos ei ole varma tuloistaan. Silloin veroja ei maksa ainakaan liian vähän.

”Portaikkoverokortilla menee enemmän veroa, mutta liikaa maksetun veron saa takaisin veronpalautuksena”, Hoffren sanoo.

Saukonojan käsityksen mukaan harva nuori tutustuu verokorttiinsa tai on perillä verotusasioista

”Verotusasioista kyllä puhutaan koulussa esimerkiksi yhteiskuntaopin tunnilla, mutta todellisuudessa verojen olemassaolon tajuaa vasta kun niitä alkaa omasta palkasta mennä.”

TULORAJAN kiristäminen on Saukonojan mielestä haitallista, kun yritetään kannustaa nuoria tekemään töitä.

”Oman rahan ansaitseminen on tärkeä työmotivaatioon vaikuttava asia. Kun tulorajat tiukentuvat, nuoret voivat tehdä tarkoituksellisesti vähemmän töitä, koska niin jää enemmän rahaa käteen”, hän sanoo.

Kirjoittaja on Pääkaupunkiseudun Nuorten Ääni -toimituksen toimittajia. Helsingin nuorisoasiainkeskuksen hankkeessa nuoret tuovat näkökulmiaan esille mediassa.

Laivayhtiöissä odotetaan erinomaista kesäkautta

Viro ja Via Baltica kiinnostavat, ja Ruotsikin vetää.

STT

LAIVAYHTIÖIDEN varaustilanne on jopa aavistuksen parempi kuin viime kesänä, jolloin matkustajamäärät hipoivat ennätyksiä.

”Ennakkovaraustilanne on äärimmäisen hyvä”, sanoo Tallink Siljan varatoimitusjohtaja **Pasi Näkki**.

Viking Line kertoo, että juhannuksesta elokuuhun on täyttä ja kapasiteetista on pulaa. Viestintäjohtaja **Tuomas Nylundin** mukaan tässä ei kuitenkaan ole mitään poikkeavaa, vaan huippusesongin aikana laivoilla riittää yleensä matkustajia.

TOUKOKUUSSA ja kesäkuussa on tehty varauksia hieman enemmän kuin vuosi sitten, Viking Linelta tiedotetaan. Tämän kevään piirteenä on, että matkoja varataan aivan viime tipassa.

VIKING Linelta odotetaan tilausta kahdesta uudesta autolautasta. Kilpailija Tallink on jo investoinut uusiin laivoihin jopa niin, että velkataakka painaa tulosta.

Näkin mukaan kapasiteettia riittää matkustajien kuljettamiseksi. Hän suosittaa, että asiakkaiden kannattaa olla hyvissä ajoin liikkeellä, jotta saa paikan halutulle vuorolle. Erityisesti autopaikkoja on rajoitetusti.

LAIVOJA TÄYTTÄVÄT myös Tukholman suuret tapahtumat, kuten prinsessahäät.

Itämerellä toimii useita yhtiöitä, jotka kuljettavat matkustajia ja autoja Viroon, Ruotsiin, Saksaan ja Puolaan.

Helsingistä Tallinnaan ajavat Tallink Siljan ja Viking Linen lisäksi Eckerö Line ja Linda Line. Finnlines liikennöi Saksaan, Puolaan ja Ruotsiin.

Myös Tallink Siljalla on Saksan reitti, joka on elänyt hiljaiseloa talven yli. Näkin mukaan varaustilanne näyttää hyvältä. Siihen voi vaikuttaa myös tuhkapilven uhka, joka piinaa lentoliikennettä.

TALLINNAN-LAIVOJEN vetovoimaa lisää Via Baltican suosion kasvu suomalaisten automatkailijoiden keskuudessa. Via Baltica kulkee Tallinnasta Baltian maiden läpi Puolaan. Valtatien taso on kohentunut vuosi vuodelta.

Automatkailijoita tulee Näkin mukaan myös entistä enemmän pelkästään Tallinnaan. Kaupunkiin on noussut suuria ostoskeskuksia, jotka houkuttelevat ostosmatkailuun.

RONI REKOMAA LEHTIKUVA

Laivoilla voi olla kesällä ruuhkaa. Ennakkomyynti on sujunut vauhdikkaasti.

Pörssi

Hinnat

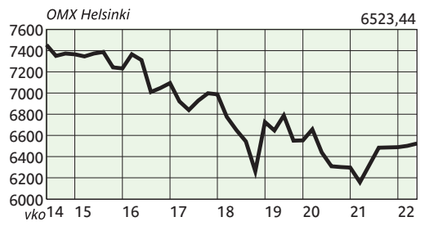

Vaihto

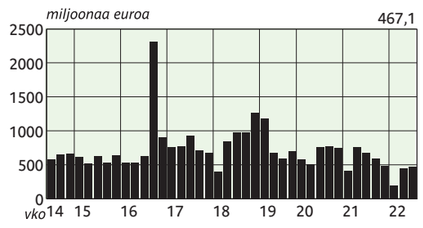

VALUUTTAKURSSIT

Euron arvo valuutassa		Matkavaluutta myynti	Matkavaluutta osto	Keskik.
Australian dollari	(AUD)	1,3991	1,5291	1,4641
Englannin punta	(GBP)	0,8139	0,8529	0,8335
Etelä-Afrikan randi	(ZAR)	8,8486	9,7586	9,3686
Hongkongin dollari	(HKD)	9,0217	9,8717	9,5217
Indonesian rupia	(IDR)	0,0000	0,0000	11314,
Islannin kruunu	(ISK)	0,0000	0,0000	290,00
Japanin jeni	(JPY)	108,46	116,26	112,36
Kanadan dollari	(CAD)	1,2548	1,3148	1,2848
Kiinan juan	(CNY)	7,9488	8,7488	8,3448
Latvian lati	(LVL)	0,6870	0,7310	0,7090
Liettuan litas	(LTL)	3,3428	3,5628	3,4528
Norjan kruunu	(NOK)	7,7390	8,1050	7,9220
Puolan zloty	(PLN)	3,9238	4,2778	4,1008
Ruotsin kruunu	(SEK)	9,3468	9,7868	9,5668
Singaporen dollari	(SGD)	1,6380	1,7910	1,7230
Sveitsin frangi	(CHF)	1,3823	1,4473	1,4148
Tanskan kruunu	(DKK)	7,2823	7,5983	7,4403
Thaimaan baht	(THB)	37,418	42,218	39,818
Tshekin koruna	(CZK)	24,659	26,899	25,779
Turkin liira	(TRY)	1,7417	2,0817	1,9317
Unkarin forintti	(HUF)	264,98	285,68	275,88
USA:n dollari	(USD)	1,1948	1,2488	1,2218
Venäjän rupla	(RUB)	34,763	41,063	38,063
Viron kruunu	(EEK)	15,216	16,076	15,646

Lähde: Nordea

RAAKA-AINEET

Hinnat raaka-ainepörsseissä	viim.	%1pv	1kk	12kk
Alumiini, ($/tonni)	1954,00	+0,05	-12,18	+39,07
Hopea, ($/unssi)	18,19	-2,20	-3,45	+25,71
Kaakao, (£/tonni)	2490,00	+2,55	+5,06	+55,53
Kahvi, Robusta, ($/tonni)	1347,00	+0,75	+0,90	-10,79
Kulta, ($/troy-unssi)	1217,95	-0,76	+2,67	+28,60
Kupari, ($/tonni)	6605,00	-1,64	-10,70	+45,55
Lyijy, ($/tonni)	1709,50	-2,37	-22,40	+21,33
Nikkeli, ($/tonni)	19880,00	-3,05	-22,98	+55,31
Palladium, ($/troy-unssi)	448,60	-2,56	-17,95	+93,63
Pix-Sellu, ($/tonni)	957,32	0,00	+3,08	+62,61
Platina, ($/troy-unssi)	1536,60	-1,19	-11,83	+35,70
Raakaöljy, ($/barreli)	73,00	-1,14	-17,30	+23,58
Sinkki, ($/tonni)	1791,00	-1,65	-20,51	+22,67
Sokeri, ($/tonni)	459,00	-1,92	-2,36	+2,98
Tina, ($/tonni)	17650,00	+1,26	-2,90	+26,98

HELSINKI JA POHJOISMAAT

		%1pv	1kk
OMX Helsinki	6523,44	+0,35	-7,10
OMX Helsinki CAP	3933,10	+0,59	-6,75
OMXH25-indeksi	2127,47	+0,94	-6,28
OMXH Keskisuur. (Hel.)	204,69	+0,01	-8,49
OMXH Pienet (Hel.)	202,18	+0,14	-7,27
OMX Yleisindeksi	169,91	+0,58	-6,36
OMX Nordic 40	920,44	+0,69	-6,25
OMX Suuret yhtiöt	160,15	+0,64	-6,14
OMX Keskisuuret yht.	222,45	+0,01	-8,44
OMX Pienet yhtiöt	223,28	+0,68	-6,41
OMX Tukholma	310,89	+0,77	-7,34
OMX Toimialaindeksit			
Energia	259,36	-1,72	-8,00
Teollisuust. ja -palv.	194,30	+0,15	-7,55
Päivittäistavarat	172,54	+1,73	-3,84
Kulutustavarat ja -palv.	193,04	+1,46	-4,89
Perusteollisuus	96,75	+0,30	-6,53
Terveydenhuolto	160,94	+1,74	+0,32
Rahoitus	132,52	+0,51	-9,15
Informaatioteknologia	73,13	-0,63	-7,12
Tietoliikennepalvelut	152,33	+1,34	-4,73
Yhdyskuntapalvelut	296,56	+0,63	-5,37
Vaihto			milj.€
OMX Nordic			2186,71
OMX Helsinki			467,10

Eniten vaihdetut	milj.€
Nokia	160,59
UPM-Kymmene	30,19
Metso	25,55
Fortum	24,97
Stora Enso R	23,40
Sampo A	21,25
Nokian Renkaat	17,91
Neste Oil	17,77
KONE	14,97
Outokumpu	12,02

Eniten nousseet	muut. %
Kesla A	+6,90
Orion B	+4,18
Orion A	+4,06
Amer Sports	+3,79
Nokian Renkaat	+3,71
Metso	+3,41
Sanoma	+2,88
Elisa	+2,77
Ruukki Group	+2,76
Tieto Oyj	+2,69

Eniten laskeneet	muut. %
Ixonos	-15,56
Salcomp	-7,50
Incap	-4,84
Takoma (LP)	-3,33
Revenio Group	-3,33
Nurminen Logist	-3,21
Neomarkka B	-3,08
Finnair	-3,07
Neste Oil	-2,94
Elektrobit	-2,86

10 yleisintä	%	€
Elisa	+2,77	14,10
Fortum	+0,65	18,55
Neste Oil	-2,94	12,21
Nokia	-1,14	8,21
Nordea	+1,04	6,82
Orion	+4,18	14,95
Pohjola	+0,61	8,255
Sampo	+0,35	17,37
TeliaSonera	+1,67	5,04
UPM	+0,77	10,50

ULKOMAISET OSAKKEET JA PÖRSSIT

EUROOPPA

Osakkeet	EUR	%1pv
Alcatel-Lucent	2,09	-0,86
BP	5,14	-0,28
Deutsche Bank	48,01	0,16
Deutsche Telekom	9,26	1,17
E,ON	24,81	-0,42
France Telekom	15,48	0,55
GlaxoSmithKline	14,15	1,77
HSBC Holdings	7,52	-1,70
Nestle	37,69	0,92
Novartis	37,29	0,89
Philips Electronics	24,18	-0,82
Shell	21,72	0,42
Siemens	73,96	0,15
Telecom Italia	0,96	1,26
Telefonica	15,74	0,80
Total	37,98	0,05
Unilever	22,57	1,08
Vodafone	1,62	-2,67
Indeksit		%
Amsterdam AEX	322,64	0,45
Bryssel BEL 20	2464,47	-0,06
Budapest	22252,29	2,26
DJ Euro 50	2389,35	-0,15
DJ Euro 600	245,42	0,03
DJ Nordic 30	6379,90	0,67
Euronext 100	636,63	0,14
Frankfurt DAX	5987,32	0,10
FTSE Eurotop 300	1003,51	0,07
Lontoo FTSE 100	5149,58	-0,27
Madrid Ibex 35	9268,00	-0,34
Milano	19189,42	-0,47
Moskova RTS	1383,87	0,73
Oslo OBX	315,89	0,60
Pariisi CAC 40	3502,11	-0,03
Praha	1159,00	0,42
Riika	340,11	0,36
Tallinna	534,11	-0,53
Varsova	41093,42	0,40
Vilna	308,95	0,77
Zurich SMI	6360,37	0,69

EUROALUEEN TOIMIALAINDEKSIT

	%	1pv
Automobiles	236,59	0,00
Bank	163,88	-0,80
Basic Resources	244,58	-0,38
Chemical	518,99	0,28
Construction	253,66	-0,31
Energy	286,00	-0,49
Financial	212,90	0,31
Food & Beverages	307,63	1,56
Healthcare	403,51	0,42
Ind. goods & serv.	399,17	0,08
Insurance	142,01	-0,65
Media	145,31	0,30
Retail	297,65	0,58
Technology	220,09	0,03
Telecomm	362,39	0,96
Utilities	337,16	-0,13

AASIA

Osakkeet	EUR	%1pv
Canon	33,20	-0,13
Honda	24,15	-1,85
Samsung Electr	512,85	-1,03
Sony	24,13	-2,76
Toyota	28,79	-0,92
Indeksit		%
Australia	4381,00	-0,73
Bangkok SET	749,68	1,18
Hongkong	19471,80	-0,13
Mumbai SENSEX	16741,84	1,03
Tokio Nikkei	9603,24	-1,12

POHJOIS-AMERIKKA

Osakkeet	USD	%1pv
Amazon	125,1	1,5
American Express	40,6	3,6
Apple	261,9	0,4
AT&T	24,7	1,4
Cisco	23,2	1,0
Citigroup	3,9	1,8
Coca Cola	52,2	1,7
Exxon	60,4	1,9
Ford Motor	11,8	3,5
General Electric	16,3	1,7
Google	490,8	1,8
Hewlett Packard	47,0	3,0
IBM	126,6	1,9
Intel	21,7	2,3
Intl Paper	22,9	2,9
McDonalds	67,4	1,6
Microsoft	26,2	1,3
Motorola	6,8	1,3
Nokia	10,1	0,6
Procter & G	61,7	0,9
Wal-Mart	51,4	0,9
Walt Disney	34,7	4,1
Indeksit		
New York DJIA	10181,7	1,6
S&P 500	1090,0	1,8
Nasdaq	2269,7	2,1

Ulkomaisista pörsseistä seuraataan Helsingin Sanomien toimituksen valitsemia yrityksiä.

New Yorkin tiedot kello 22.00 Suomen aikaa.

(LP) = Markkinatakaus
(T) = Tarkkailulistalla

Osake	Kaupat muutos %	Kaupat muutos €	viim	Vaihto milj €	Muutos, % 1 kk	Muutos, % 12 kk	Vuoden alin	Vuoden ylin	Osinko €	Osinko %	P/E	m-arvo milj.€
HELSINGIN PÖRSSI												
SUURET YHTIÖT												
Energia												
Neste Oil	-2,94	-0,37	12,21	17,77	-0,25	+7,39	10,26	13,85	0,25v	2,05	14	3131
Perusteollisuus												
Kemira	-0,27	-0,03	9,125	3,82	-1,46	+91,88	7,098	9,75	0,27v	2,02	15	1418
Outokumpu	-0,15	-0,02	13,02	12,02	-18,52	-10,39	12,03	17,88	0,35v	2,69		2382
Rautaruukki K	-1,24	-0,16	12,74	9,47	-19,52	-23,30	12,22	17,44	0,45v	3,53		1787
Stora Enso A	+0,82	+0,05	6,15	0,04	-2,23	+21,78	5,30	6,545	0,20v	3,25		1089
Stora Enso R	+0,58	+0,04	6,09	23,40	-3,49	+36,55	4,15	6,41	0,20v	3,28		3729
UPM-Kymmene	+0,77	+0,08	10,50	30,19	-3,31	+51,08	7,37	11,36	0,45v	4,29	32	5460
Teollisuustuotteet ja -palvelut												
Cargotec	-0,46	-0,10	21,68	1,82	-10,78	+72,75	19,16	26,27	0,40v	1,85	434	1188
KONE	+1,48	+0,47	32,32	14,97	-2,65	+45,19	27,72	34,55	1,30v	4,02	18	7189
Konecranes	+1,40	+0,30	21,76	10,24	-10,45	+22,25	19,08	25,28	0,90v	4,14	20	1349
Metso	+3,41	+0,87	26,40	25,55	-9,77	+85,52	20,91	29,50	0,70v	2,65	25	3969
Outotec	+0,12	+0,03	25,67	4,41	-9,26	+35,25	18,85	30,23	0,70v	2,73	25	1175
Pöyry Oyj	+1,12	+0,11	9,90	0,17	-5,71	-1,39	9,02	12,30	0,10v	1,01	90	587
Uponor	-1,79	-0,20	11,00	1,75	-20,52	+17,15	10,58	15,66	0,50v	4,55	46	805
Wärtsilä	+1,29	+0,45	35,44	10,87	-8,19	+33,23	28,19	39,91	1,75v	4,94	9	3495
YIT Oyj	+1,02	+0,15	14,91	7,50	-6,87	+88,73	12,98	17,96	0,40v	2,68	28	1897

Korot

Startel/IDMS AG

3 kk:n euribor
koko euroalueen lyhyt korko

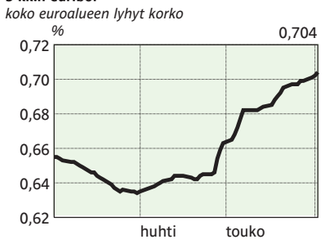

12 kk:n euribor
Suomessa asuntolainan viitekorko

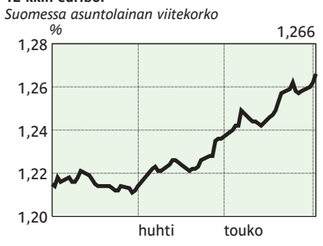

Pitkä korko
2020 erääntyvä korko

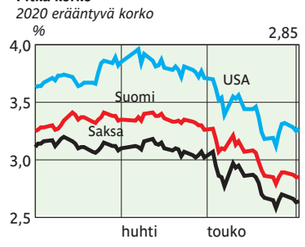

Valuutat ja öljy

Euron arvo dollareina
USA:n dollaria

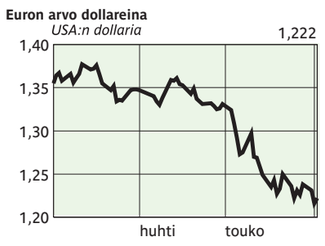

Euron arvo kruunuina
Ruotsin kruunua

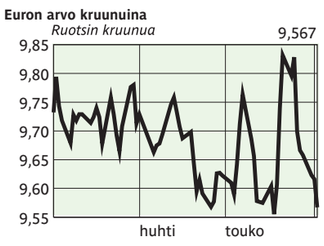

Raakaöljy
dollaria/barreli

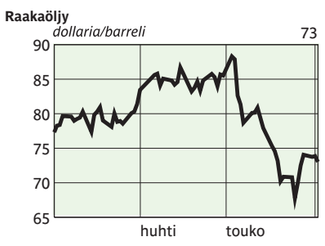

KOROT

Markkinakorot

EURIBOR 360		muutos
1 vko	0,363	+0,002
1 kk	0,430	+0,002
3 kk	0,704	+0,002
6 kk	0,994	+0,003
12 kk	1,266	+0,004

EURIBOR 365		muutos
1 vko	0,368	+0,002
1 kk	0,436	+0,002
3 kk	0,714	+0,002
6 kk	1,008	+0,003
12 kk	1,284	+0,004

Primekorot

Aktia	1,75	POP	1,75
EQ	1,60	Sampo	1,75
FIM	1,35	SEB Gyllenb.	1,75
Handelsbank.	1,50	SP	1,70
Hypo	1,25	S-Pankki	1,75
Nordea	1,80	Tapiola	1,95
OP	1,55	ÅAB	1,50

Ohjauskorot	
Euroalue Repo	1.00
USA Fed Funds	0.25
Japani Diskontto	0.30
Iso-Britannia	0.50
Ruotsi Repo	0.25

Euribor 365 on ennen vuotta 1999 otettujen lainojen viitekorko. Uudemmissa lainoissa korkona on Euribor 360.
3 kuukauden euribor on koko euroalueen lyhyt korko.
12 kuukauden euribor on Suomessa yleinen asuntolainan viitekorko.
Pitkää korkoa kuvaavat valtioiden lainat. Punainen käyrä on Suomen valtion vuonna 2020 erääntyvä laina, sininen USA:n valtion laina ja musta Saksan valtion laina.
Ohjauskorot ovat eri maiden keskuspankkien määräämiä korkoja. Ne vaikuttavat välillisesti yleiseen korkotasoon.

Osake	Kaupat muutos %	Kaupat muutos €	viim	Vaihto milj €	Muutos, % 1 kk	Muutos, % 12 kk	Vuoden alin	Vuoden ylin	Osinko €	Osinko %	P/E	m-arvo milj.€
Kulutustavarat ja -palvelut												
Fiskars	+1,14	+0,13	11,53	0,02	-2,29	+24,65	10,52	13,48	0,52v	4,51	11	946
Nokian Renkaat	+3,71	+0,70	19,55	17,91	+10,08	+41,46	15,89	20,49	0,40v	2,05	42	2487
Sanoma	+2,88	+0,42	14,99	9,72	+2,74	+30,12	13,41	17,07	0,80v	5,34	23	2426
Stockmann A	-2,12	-0,57	26,31	0,00	-11,68	+69,58	20,60	31,50	0,72v	2,74	32	806
Stockmann B	-1,92	-0,49	25,00	1,45	-11,35	+65,32	18,85	30,50	0,72v	2,88	30	1012
Päivittäistavarat												
Kesko A	+0,23	+0,06	26,36	0,09	-7,15	+23,47	23,16	30,20	0,90v	3,41	21	837
Kesko B	+1,75	+0,47	27,29	5,00	-6,38	+35,70	22,40	30,75	0,90v	3,30	21	1825
Terveydenhuolto												
Orion A	+4,06	+0,58	14,88	0,42	+5,08	+29,05	12,21	17,82	1,00v	6,72	14	719
Orion B	+4,18	+0,60	14,95	7,80	+4,69	+31,95	13,20	17,88	1,00v	6,69	14	1389
Rahoitus												
Nordea Bank FDR	+1,04	+0,07	6,82	6,08	-7,34	+19,65	6,035	7,78	0,25v	3,67	11	27535
Pohjola Bank A	+0,61	+0,05	8,255	3,35	-0,24	+43,32	6,93	8,96	0,34v	4,12	13	2073
Sampo A	+0,35	+0,06	17,37	21,25	-6,36	+26,42	16,13	20,23	1,00v	5,76	15	9730
Informaatioteknologia												
Nokia	-1,14	-0,09	8,21	160,59	-10,32	-28,67	7,745	11,82	0,40v	4,87	34	30746
Nokia u			11,33		+0,00		1,00	11,33				247
Tieto Oyj	+2,69	+0,40	15,27	7,15	-2,68	+42,31	13,80	18,40	0,50v	3,27	20	1100
Tietoliikennepalvelut												
Elisa	+2,77	+0,38	14,10	7,95	-2,42	+34,16	12,67	16,94	0,92v	6,52	12	2345
TeliaSonera	+1,67	+0,08	5,04	2,84	-2,14	+39,23	4,488	5,465	0,23v	4,56	12	22632
Yhdyskuntapalvelut												
Fortum	+0,65	+0,12	18,55	24,97	-4,77	+4,27	17,18	19,92	1,00v	5,39	13	16479
KESKISUURET YHTIÖT												
Perusteollisuus												
Ahlstrom	+2,66	+0,29	11,19	0,13	-5,01	+65,78	9,31	12,52	0,55v	4,92		522
Huhtamäki	-0,69	-0,06	8,65	3,03	-1,48	+16,42	7,66	10,19	0,38v	4,39	14	917
M-real A			3,20		-7,78	+79,78	1,93	3,64	v			116
M-real B	-1,58	-0,04	2,49	2,22	-4,96	+289,06	1,46	2,88	v			727
Talvivaara Mining	+0,23	+0,01	4,382	0,54	-16,69	+3,84	3,97	5,80	v			1074
Tikkurila	-1,06	-0,16	14,89	1,76	-6,06		14,17	16,95				657
Teollisuustuotteet ja -palvelut												
Aspo (LP)	+0,74	+0,05	6,79	0,03	-0,15	+14,50	5,91	8,15	0,42v	6,19	21	180
Cramo	-1,14	-0,14	12,10	0,29	-19,87	+58,58	11,04	15,72	v			371
Finnair	-3,07	-0,12	3,79	0,20	-11,86	-16,89	3,61	4,78	v			486
Finnlines	+0,65	+0,05	7,80	0,01	-0,64	+21,88	6,95	8,59	v			365
Glaston	0,00	0,00	1,40	0,03	-12,50	+20,69	1,05	1,65	v			111
Lassila&Tikanoja	-1,15	-0,16	13,70	0,36	-9,75	+9,69	13,41	16,20	0,55v	4,01	16	532
Lemminkäinen (LP)	-1,21	-0,29	23,71	0,02	-14,71	+15,83	21,21	30,00	v			466
Ponsse 1	-1,70	-0,14	8,11	0,06	-10,29	+103,77	6,63	9,42	0,15v	1,85		227
Ramirent	+1,25	+0,09	7,29	0,41	-16,30	+52,83	6,17	8,75	0,15v	2,06	182	792
Ruukki Group	+2,76	+0,04	1,49	0,13	-18,13	-8,59	1,00	2,30	0,04v	2,68		369
SRV Group	-1,97	-0,13	6,46	0,01	-6,38	+55,66	5,30	7,14	0,12v	1,86	108	238
Vacon	-0,49	-0,15	30,70	0,24	-6,91	+30,64	24,90	33,00	0,70v	2,28	30	470
Kulutustavarat ja -palvelut												
Alma Media	+0,89	+0,06	6,80	0,26	-6,98	+32,30	6,55	8,46	0,40v	5,88	17	510
Amer Sports	+3,79	+0,31	8,49	1,04	-5,14	+42,09	6,82	9,10	0,16v	1,88	30	1032
Ilkka-Yhtymä 2	0,00	0,00	6,25	0,11	-9,02	+18,81	6,05	7,38	0,35v	5,60	11	134
Pohjois-Karjala (LP)			11,55		-2,94	+10,00	10,00	12,93	0,30v	2,60	19	145
Rapala VMC (LP)	+0,90	+0,05	5,60	0,01	+1,82	+29,33	4,80	5,66	0,19v	3,39	18	221
Viking Line			33,00		+0,00	+8,20	30,50	39,50	0,70v	2,12	34	356
Päivittäistavarat												
Atria Oyj (LP)	-1,87	-0,21	11,04	0,23	-9,14	+10,40	10,51	13,48	0,25v	2,26	44	210
HKScan A (LP)	0,00	0,00	7,68	0,50	-14,00	+10,38	7,20	10,20	0,22v	2,86	12	373
Olvi A	-0,39	-0,10	25,40	0,03	-5,93	+53,01	24,01	28,70	0,80v	3,15	12	216
Raisio Oyj Vaihto-os	-0,38	-0,01	2,62	0,11	-4,73	+36,46	2,38	2,99	0,09v	3,44	29	342
Terveydenhuolto												
Oriola-KD A	-0,27	-0,01	3,69	0,02	-2,12	+49,39	3,30	5,47	0,12v	3,25	11	174
Oriola-KD B	+1,12	+0,04	3,61	0,50	-1,10	+48,56	3,30	5,49	0,12v	3,32	11	376
Rahoitus												
Aktia A (LP)	+1,50	+0,10	6,75	0,02	-0,74		6,50	8,00	0,24v		13	317
Aktia R			8,10		-0,61		7,89	9,35	0,24v		16	162
CapMan B	-2,08	-0,03	1,41	0,01	-19,43	+41,00	1,33	1,98	0,04v	2,84		110
Citycon	0,00	0,00	2,60	1,38	-3,70	+37,57	2,29	3,15	0,14v	5,38		579
Sponda	+0,37	+0,01	2,72	0,57	-8,11	+30,14	2,49	3,19	0